



شرکت کارگزاری  
بانک آینده


## معرفی و آموزش سامانه برخط معاملات سهام (صحرا)

نسخه تحت وب



کاربران کامپیوترهای  
شخصی و لپ تاپ

(50 Pages)






- ❑ معرفی سامانه ..... ۵ - ۶
- ❑ ورود به سامانه معاملات برخط "صحرا" ..... ۷ - ۸
- ❑ تایید تعهدنامه ها ..... ۹
- ❑ بخش های اصلی نرم افزار ..... ۱۰
- ❑ منوی ابزار بالا (سمت چپ) ..... ۱۱ - ۱۵
- ❑ منوی ابزار سمت راست ..... ۱۶
- ❑ واریز آنی وجه ..... ۱۷
- ❑ ثبت فیش ..... ۱۸
- ❑ برداشت وجه ..... ۱۹
- ❑ گزارش ها ..... ۲۰





۲۰	.....	واریز وجه	□
۲۰	.....	درگاه آنلاین	□
۲۰	.....	برداشت وجه	□
۲۱	.....	گزارش سفارشات	□
۲۲	.....	گزارشات تغییر کارگزار ناظر	□
۲۳	.....	تاریخچه معاملات	□
۲۴	.....	معاملات روز	□
۲۵	.....	گردش حساب	□
۲۶	.....	گزارش سفارشات عرضه اولیه	□
۲۶	.....	درخواست تسویه اختیار معامله	□
۲۷	.....	پرتفوی	□
۲۸	.....	پرتفوی لحظه ای	□







- ۲۹ ..... عرضه اولیه / پذیره نویسی ☐
- ۳۰ ..... تغییر کارگزار ناظر ☐
- ۳۱ ..... تسویه نقدی ☐
- ۳۲ ..... تاریخ تسویه نقدی ☐
- ۳۳ ..... تسویه فیزیکی ☐
- ۳۴ ..... فرم درخواست فیزیکی ☐
- ۳۵ ..... اطلاعات نماد ☐
- ۳۶ ..... اطلاعات نمادهای هم گروه ☐
- ۳۷ ..... نمای بازار - لیست (پرتفوی) ☐
- ۳۸ ..... نمای بازار - موقعیت ها (اختیار معامله) ☐
- ۳۹ ..... نمای بازار - دیده بان ☐





۴۰	تفاوت نمای باکس با نمای لیست .....	□
۴۱	جزئیات نمای باکس .....	□
۴۲	سفارشات - معاملات .....	□
۴۳	سفارشات نماد .....	□
۴۴	گزارش معاملات .....	□
۴۴	سفارشات معاملات - معاملات نماد .....	□
۴۵	پیش نویس سفارشات .....	□
۴۶	گردش حساب معاملات .....	□
۴۶	پرتفوی در یک نگاه .....	□
۴۷	نوار ابزار حسابداری - قدرت خرید .....	□
۴۷	مبلغ بلوکه .....	□
۴۷	خرید آنلاین بلوکه شده .....	□
۴۸	مانده نهایی .....	□
۴۸	اعتبار .....	□
۴۸	پرتفوی لحظه ای .....	□
۴۹	وجه تضمین .....	□
۴۹	وضعیت مشتری .....	□



شرکت کارگزاری  
بانک آینده

## «سامانه معاملات آنلاین سهام»

شرکت "ره پویان پردازش گستر صحرا" نسخه «تحت وب» را برای سهولت و تسریع در انجام انواع معاملات سهام طراحی و اجرا نموده است.

این پلتفرم نسبت به نسخه پیشین از لحاظ گرافیک، توسعه پذیری و ابزارهای کاربردی بسیار گسترده و قابل رقابت با تمامی پلتفرم های رده خود است. کاربران پلتفرم نسخه تحت وب، با مطالعه این فایل با بخشهای مختلف نرم افزار معاملاتی آنلاین صحرا آشنا خواهند شد.





شرکت کارگزاری  
بانک آینده

## معرفی سامانه آنلاین معاملات سهام اختصاصی

نسل سوم پلتفرم معاملات آنلاین سهام با بهره گیری از تکنولوژی های روز دنیا و معماری میکروسرویس ها تولید شده است.

سرعت، پایداری و دسترسی آسان از ویژگی های اساسی سامانه است و طراحی ماژولار آن پاسخگوی تمام نیازهای کارگزاری ها و مشتریان آن ها می باشد.



پلتفرم تحت وب



پنل مدیریت



نرم افزار موبایل



پایداری بالا





## ورود به سامانه معاملات برخط "صحرا"

برای ورود به نسخه آنلاین، ابتدا باید در یکی از کارگزاری های طرف قرارداد با سامانه معاملات "صحرا" ثبت نام کنید.

لیست کارگزاری های شرکت صحرا در سایت زیر قابل رویت است:

[www.esahra.ir](http://www.esahra.ir)

پس از ثبت نام در کارگزاری انتخابی شما، لینک ورود به پنل آنلاین معاملات برخط صحرا با پسوند (ephoenix) برای شما ارسال خواهد شد.

**نکته:** آدرس مذکور را از کارگزاری دریافت نمایید.

### موارد امنیتی

- سامانه معاملات کارگزاری بورس بیمه ایران با استفاده از پروتکل امن اینترنتی یا SSL به مشتریان خود ارائه خدمت نموده و با آدرس <https://bbi.ephoenix.ir> شروع می شود.
- لطفا پیش از ورود هرگونه اطلاعات، آدرس موجود در بخش مرورگر وب خود را با آدرس فوق مقایسه نمایید و در صورت مشاهده هر نوع مغایرت احتمالی، از ادامه کار منصرف شده و موضوع را با ما در میان بگذارید.
- برای حفاظت از اطلاعات حساب کاربری خود، حتی المقدور از صفحه کلید مجازی استفاده نمایید. هرگز اطلاعات حساب کاربری (نام کاربری و رمز عبور) خود را در اختیار دیگران قرار ندهید.
- پس از اتمام کار با سامانه، حتما بر روی دکمه خروج از سامانه کلیک نمایید

ورود به سامانه

کد ملی

☒ رمز ایستا ☐ رمز یکبار مصرف پیامکی



59292

کد امنیتی

کلمه عبور خود را فراموش کرده ام

ورود







شرکت کارگزاری  
بانک آینده

راهنمای (ورود به سامانه) :

ورود به سامانه به دو طریق امکان پذیر است. (رمز ایستا و رمز یکبارمصرف)  
**نکته:** رمز یکبار مصرف بصورت پیش فرض فعال نمی باشد. فعال سازی رمز یکبار مصرف با هماهنگی کارگزاری امکان پذیر است.

رمز ایست یکبارمصرف  
که از طریق پنل معاملات  
ارسال می گردد.

رمز ایستا (رمز ثابت)  
ارسالی از کارگزاری

پسورد ارسالی از کارگزاری

ورود به سامانه

کد ملی

رمز ایستا ☒ رمز یکبار مصرف پیامکی ☐

کد امنیتی

کلمه عبور خود را فراموش کرده ام

ورود

Source Management Center

شرکت کارگزاری  
بانک آینده

نسخه 9.0.0



شرکت کارگزاری  
بانک آینده

## تایید تعهدنامه ها

پس از اولین ورود به سامانه، فرم های تعهدات (توافق نامه ها) جهت امضاء و تایید کاربر نمایش داده می شود. با تایید فرم ها پنل برای انجام انواع معاملات برای کاربر فعال خواهد شد.

**نکته:** در صورت عدم تایید تعهدنامه ها می توانید به قسمت زیر در سامانه مراجعه کنید.



The screenshot displays the Bank-e-Artandeh trading platform. The 'توافقنامه ها' (Agreements) window is open, showing a list of agreements with columns for 'وضعیت' (Status) and 'تایید' (Confirm). The main interface includes a table of transactions, a pie chart, and various market data. The 'تنظیمات' (Settings) icon is highlighted in the bottom right corner.



## بخش های اصلی نرم افزار

داشبورد سامانه معاملاتی شامل بخش های زیر می باشد :



۱. نوار ابزار بالای نرم افزار

۲. نوار ابزار سمت راست

۳. نمای بازار - باکس ( پرتفوی، موقعیت ها، دیده بان )

۴. نمای بازار - لیست

۵. اطلاعات نماد

۶. پرتفوی در یک نگاه

۷. مدیریت دارایی سهام

۸. مدیریت مالی کاربر



شرکت کارگزاری  
بانک آینده

## منوی ابزار بالا (سمت چپ)

🏠 📄 🏠 نام کاربر 18:19:56 یکشنبه 12 تیر 1,502,986.05 / 1,354.15 (0.09%) ↗

پیام ها : (پیام بازار، پیام بازار(سهام من)، پیام مدیر)



صنایع : (عنوان صنایع و درصد تغییرات ، صعودی و نزولی)



اکانت کاربری :

که شامل مشخصات فردی (پروفايل کاربری)، تنظیمات، توافق نامه ها، گزارش ورود و خروج و تغییر کلمه عبور می باشد.

نام کاربر

✕

تغییر کلمه عبور ورود و خروج توافقتنامهها تنظیمات پروفايل کاربری

نام و نام خانوادگی محمد

کد بورسی ع ا

ایمیل 9@gmail.com

تلفن همراه 0

بستن





#### تنظیمات

کاربر در قسمت "نحوه نمایش" میتواند رنگ قالب نمایش خود را از بین دو قالب (سفید و مشکی) انتخاب نموده و همچنین قابلیت نمایش منوی "پرتفوی در یک نگاه" و "پیش فرض نمایش پرتفوی" را در حالت فعال یا غیرفعال قرار دهد.

پروفایل کاربری تنظیمات توافقاتها ورود و خروج تغییر کلمه عبور

#### سفارش

پاک شدن اطلاعات سفارش پس از ارسال



نمایش پیام تأیید پیش از حذف سفارش



فعال شدن سفارش خرید با کلیک روی مظنه فروش و بالعکس



نمایش پیام تأیید پیش از ارسال سفارش



#### نحوه نمایش

نمایش اعداد انگلیسی



زمینه تیره



انتخاب فونت



ضخیم شدن فونت



iransans

پرتفوی در یک نگاه



پیش فرض نمایش پرتفوی



بستن

## تیم‌های (سفید و مشکی) پس از اعمال تنظیمات

יג



شرکت کارگزاری  
بانک آینده



صنایع : (عنوان صنایع و درصد تغییرات ، صعودی و نزولی)

صنایع بازار	عنوان صنایع	صعودی
وسایل ارتباطی	▼ (4.866%)	هلدینگ
▼ (4.866%)		▼ (0.957%)
نفتی	▼ (2.366%)	منسوجات
▼ (2.366%)		▼ (1.245%)
محصولات کاغذ	▼ (3.78%)	محصولات فلزی
▼ (3.78%)		▼ (1.258%)
محصولات چوبی	▼ (1.833%)	محصولات چرمی
▼ (1.833%)		▼ (4.67%)
ماشین آلات	▼ (1.549%)	لیزینگ
▼ (1.549%)		▼ (0.756%)
لاستیک	▼ (2.785%)	کانی غیرفلزی
▼ (2.785%)		▼ (1.589%)
کانه فلزات	▼ (1.005%)	کاشی سرامیک
▼ (1.005%)		▼ (2.074%)
قند و شکر	▼ (0.888%)	فنی مهندسی
▼ (0.888%)		▼ (0.471%)
فلزات	▼ (0.202%)	غذایی
▼ (0.202%)		▼ (3.227%)
شیمیایی	▼ (1.362%)	سیمان
▼ (1.362%)		▼ (1.493%)

صنایع بازار	درصد تغییرات	نزولی
وسایل ارتباطی	▼ (4.87%)	محصولات چرمی
▼ (4.87%)		▼ (4.67%)

عنوان صنایع:

نمایش صنایع بازار براساس حروف الفبا.

درصد تغییرات:

نمایش صنایع بازار براساس درصد تغییرات آن گروه.

صنایع بازار	درصد تغییرات	نزولی
وسایل ارتباطی	▼ (4.87%)	صعودی
▼ (4.87%)		▼ (4.67%)

صعودی:

نمایش صنایع بازار از مثبت به منفی

نزولی:

نمایش صنایع بازار از منفی به مثبت



شرکت کارگزاری  
بانک آینده

پیام ها : (پیام بازار، پیام بازار(سهام من)، پیام مدیر)



در این بخش می توانید پیغام های "ناظر بازار" ، "پیام های (سهام من)" و "مدیر سیستم" را مشاهده نمایید.

پیام های خوانده شده با زمینه متفاوت نمایش داده می شوند.  
همچنین می توانید با کلیک روی هر پیغام ، متن کامل آن را ملاحظه نمائید.  
نکته: پیام های (سهم من) مرتبط با "پرتفوی کاربر" می باشد.

پیام مدیر

پیامها (سهام من)

پیامها 1

پیام بازار	پیام بازار (سهام من)	پیام مدیر
جستجو		
مشکل در نمایش قیمت اعمال تعدیلی در برخی نمادها		
اعلام نتایج تسویه فیزیکی		
پایان ثبت درخواست تسویه فیزیکی		
اعلام نتایج تسویه نقدی		
اپلیکیشن صحرا		
پایان ثبت درخواست تسویه نقدی		
شروع ثبت درخواست تسویه نقدی		
اعلام نتایج تسویه فیزیکی		
پایان ثبت درخواست تسویه فیزیکی		
اعلام نتایج تسویه نقدی		

پیام بازار	پیام بازار (سهام من)	پیام مدیر
جستجو		
توقف نمادهای معاملاتی (دی1) و (زنجان1)		
بازگشایی نماد معاملاتی (دی1)		
توقف نمادهای معاملاتی (وسالت1)، (لکما1)، (زکشت1)، (دی1)...		
بازگشایی نمادهای معاملاتی (بالاس1)، (حریل1) و (دی1)		
توقف نماد (دی1) - اطلاعات با اهمیت گروه ب		
عدم تأیید بخشی از معاملات در نماد معاملاتی (دی1)		
بازگشایی نماد معاملاتی (دی1)		
بازگشایی نماد معاملاتی (فقدیر1)		
توقف نماد معاملاتی (دی1)		
توقف نمادهای معاملاتی (فقدیر1) و (بپیوند1)		

پیام بازار	پیام بازار (سهام من)	پیام مدیر
جستجو		
تغییر حجم مبنای برخی از نمادهای بازار پایه		
توقف نماد (برکت1) به علت افشای اطلاعات با اهمیت گروه ب		
توقف نماد (دولید1) - اطلاعات با اهمیت گروه ب		
عرضه عمده سهام غیر مدیریتی در نماد معاملاتی (وتعاون4)		
توقف نمادهای معاملاتی (وسالت1) و (فماک1)		
توقف نماد معاملاتی اختیار خرید (صیست70051)		
توقف نماد معاملاتی اختیار فروش (طیست70071)		
توقف نماد معاملاتی اختیار خرید (صیست70101)		
توقف نماد معاملاتی اختیار خرید (صیست70091)		
توقف نماد معاملاتی اختیار خرید (صیست70041)		
توقف نماد معاملاتی اختیار فروش (طیست70021)		
توقف نماد معاملاتی اختیار فروش (طیست7001)		





## منوی ابزار سمت راست

از بخش های مهم نرم افزار صحرا "منوی اصلی" می باشد.  
منوی اصلی با حرکت "موس" به صورت "کشویی"  
باز خواهد شد.

داشبورد

بازگشت به "صفحه اصلی" نرم افزار صحرا می باشد.

واریز وجه

انتقال وجه به دو صورت اینترنتی "واریز آنی وجه"  
و "ثبت فیش" از این قسمت امکان پذیر است.  
به صورتی که برای واریز آنی وجه مبلغ مدنظر در فیلد مبلغ  
تایپ شده و با کلیک روی آیکن "بانک سامان" و تایید  
به درگاه بانک سامان متصل خواهید شد.

واریز آنی وجه

ثبت فیش

100,000,000

ده میلیون تومان

بانک

سامان

ثبت

انصراف

لیست همه واریزی ها



داشبورد

واریز وجه

برداشت وجه

گزارش ها

پرتفوی

عرضه اولیه / پذیرهنویسی

تغییر کارگزار ناظر

تسویه نقدی

تسویه فیزیکی

تنظیمات



## واریز آتی وجه

کاربر جهت واریزی و همچنین مشاهده گزارش های واریزی می تواند به این قسمت مراجعه کند.

X

واریز آتی وجهثبت فیش

مبلغ	مرداد 23
مبلغ	مرداد 23
مبلغ	مرداد 23
مبلغ	مرداد 23
مبلغ	مرداد 18
مبلغ	مرداد 15

ثبت

انصراف

مبلغ

بانک

سامان

لیست همه واریزی ها



شرکت کارگزاری  
بانک آینده

ثبت فیش

کاربر با ثبت مبلغ و جزئیات فیش واریزی حساب کارگزاری خود، می تواند به این قسمت مراجعه کند.

×

واریز آتی وجهثبت فیش

مبلغ	10,000	وضعیت	تایید شده
شماره حساب کارگزاری	10021104012341		
مبلغ	500,000	وضعیت	تایید شده
شماره حساب کارگزاری	10021104012341		
مبلغ	55,500	وضعیت	تایید شده
شماره حساب کارگزاری	10021104012341		
مبلغ	50,000	وضعیت	تایید شده
شماره حساب کارگزاری	10021104012341		
مبلغ	70,000,000	وضعیت	تایید شده
شماره حساب کارگزاری	10021104012341		
مبلغ	2,000,000	وضعیت	تایید شده
شماره حساب کارگزاری	10021104012341		

لیست همه واریزی ها

مبلغ \*

شماره فیش \*

تاریخ فیش \*

تلفن ضروری \*

توضیحات

بانک \*

بارگذاری تصویر فیش

انتخاب کنید

ثبتانصراف



برداشت وجه یکی از فرآیندهای مالی متداول در سامانه‌های معاملاتی است. طبق رویه تسویه وجوه، تسویه معاملات سهام «۲» روز کاری زمان می‌برد. بنابراین اگر سهامی را امروز فروخته‌اید و قصد برداشت وجه حاصل از آن را دارید می‌توانید تقاضای وجه خود را برای ۲ روز کاری بعد ثبت نمایید. به طور مثال در صورتی که سهمی را در روز چهارشنبه به فروش می‌رسانید سریع‌ترین زمان ممکن برای ثبت تقاضای وجه یکشنبه هفته آتی است.

برداشت وجه

0

صفر تومان

تاریخ واریز

مبلغ قابل پرداخت

1401/04/18 1 روز بعد 0

1401/04/20 2 روز بعد 0

توضیحات

شماره حساب

پاسارگاد 3168000103358161

درخواست‌هایی که بعد از ساعت 13 ثبت شوند، در روز کاری بعد بررسی می‌شود.

ثبت

انصراف

لیست همه تقاضاها





گزارش کاملی از میزان "واریزی های نقدی کاربر" در طی "یک روز بازار" را نشان می دهد.

از مهمترین عناوین آن نیز میتوان به "شماره فیش" و "پیام کارگزار" جهت پیگیری های واریزی آن روز کاربر اشاره کرد.

جهت مشاهده "کد رهگیری" از درگاه های بانکی (واریزی های نقدی آنلاین) باید به قسمت "درگاه آنلاین" مراجعه کرد.

همانطور که گفته شد، تسویه معاملات سهام «۲» روز کاری زمان می برد. بنابراین اگر سهامی را امروز فروخته‌اید و قصد برداشت وجه حاصل از آن را دارید می‌توانید تقاضای وجه خود را برای ۲ روز کاری بعد ثبت نمایید. در اینجا گزارشی از تمامی برداشت وجه های انجام شده در طی "یک روز کاری" را نمایش می دهد.



## گزارش سفارشات

این بخش نشان دهنده سفارشات ثبت شده از سوی کاربر است.  
( اختیار معامله و اوراق بهادار )

وضعیت تمامی سفارشات نمایش داده شده شامل:

"فعال" ، "کاملا انجام شده" ، "ویرایش شده" ، "خطا در ویرایش سفارش"  
"خطا در حذف سفارش" ، "لغو شده" ، "قسمتی از سفارش انجام شده"

واريز وجه	درگاه آنلاین	برداشت وجه	گزارش سفارشات	تغيير کارگزار ناظر	تاریخچه معاملات	معاملات روز	گردش حساب	گزارش سفارشات عرضه اوليه	درخواست تسويه اختيار معامله	پاسخ تسويه اختيار معامله			
ردیف	نوع سفارش	نماد	شماره سفارش	تاریخ	حجم	قیمت	حجم انجام شده	حجم باقیمانده	اعتبار	وضعیت سفارش	شرح خطا	خالص ارزش معامله	میدان
33	فروش	ضخود6001	1780000000032039	1401/05/26 09:47:46	1	700	0	1	روز	کسمل شده توسط سیستم		وب	
3	فروش	ضخود6001	1780000000032008	1401/05/26 09:28:51	1	800	0	1	روز	لغو شده		وب	
51	فروش	ضخود6001	1780000000031625	1401/05/25 11:20:58	1	700	0	1	روز	کسمل شده توسط سیستم		وب	
4	فروش	ضخود6001	1780000000029259	1401/05/18 09:05:40	1	621	0	1	روز	لغو شده		وب	
وب	فروش	فقدیر	1780000000029157	1401/05/18 07:48:33	200	18,000	0	200	روز	خطا در سفارش وضعیت گروه این نماد اجازه ثبت سفارش نمی‌دهد.		وب	
41	فروش	ضخود6001	1780000000028956	1401/05/15 09:27:07	1	1,000	0	1	روز	کسمل شده توسط سیستم		وب	
75	خرید	ضخود6001	1780000000028768	1401/05/12 11:17:01	1	310	1	0	روز	کاملا انجام شده	310,319	وب	
710	فروش	ضخود5001	1780000000028722	1401/05/12 09:59:14	40	14	40	0	روز	کاملا انجام شده	559,423	وب	
199	فروش	ضخود5001	1780000000028061	1401/05/10 09:12:57	40	700	0	40	روز	کسمل شده توسط سیستم		وب	
669	خرید	ضخود5001	1780000000027579	1401/05/08 11:41:21	40	25	40	0	روز	کاملا انجام شده	1,001,030	وب	



شرکت کارگزاری  
بانک آینده

تغییر کارگزار ناظر

بعد از ثبت درخواست "تغییر کارگزار ناظر" در منوی اصلی سمت راست می‌توانید در قسمت "گزارش تغییر ناظر"، وضعیت درخواست خود را مشاهده کنید.

معاملات اوراق بهادار					
14:23:14 شنبه 18 تیر 1,498,509.1 / -4,094.7 (-0.27%)					
درخواست تسویه اختیار معامله	گزارش سفارشات عرضه اولیه	گردش حساب	معاملات روز	تاریخچه معاملات	تغییر کارگزار ناظر
نماد	تاریخ درخواست	وضعیت	شرح	توضیحات کارگزار	
امین	1401/04/15	رد شده	درخواست تغییر کارگزار ناظر نماد امین در تاریخ 1401/04/15 ساعت 12:24:35		1
ذوب	1401/04/15	رد شده	درخواست تغییر کارگزار ناظر نماد ذوب در تاریخ 1401/04/15 ساعت 12:24:19		1
25 << 1 >>					



## تاریخچه معاملات

تمامی نقل و انتقالات، تعداد سهم نماد، قیمت ها (با کارمزد و بدون کارکزد)  
مالیات، نوع اوراق و هزینه هایی که شما در بخش هر معامله با آن سر و کار  
دارید در این سربرگ نمایش داده می شود.  
در اصل این سربرگ یک "دفتر کل حسابداری" برای بخش "گزارشات" شما است.

معاملات اوراق بهادار											
14:23:44 شنبه 18 تیر 1,498,899.1 / -4,894.7 (0.27%)											
گزارش سفارشات عرصه اولویه    درخواست تسویه اختیار معامله    معاملات روز    گردش حساب    تاریخچه معاملات    تغییر کارگزار ناظر    گزارش سفارشات    برداشت وجه    درگاه آنلاین    ویز وجه											
تاریخ	نوع معامله	نماد	تعداد	قیمت بدون کارمزد	قیمت با کارمزد	مبلغ	کارمزد	مالیات	نوع بازار	نوع اوراق	
09:19:35 - 1401/04/18	خرید	صندوق8006	100	572	573	57,258,916	58,916	0	بورس	اختیار خرید	
09:19:35 - 1401/04/18	خرید	صندوق8006	100	572	573	57,258,916	58,916	0	بورس	اختیار خرید	
09:19:34 - 1401/04/18	خرید	صندوق8006	100	572	573	57,258,916	58,916	0	بورس	اختیار خرید	
09:19:33 - 1401/04/18	خرید	صندوق8006	100	572	573	57,258,916	58,916	0	بورس	اختیار خرید	
09:19:33 - 1401/04/18	خرید	صندوق8006	100	572	573	57,258,916	58,916	0	بورس	اختیار خرید	
09:19:32 - 1401/04/18	خرید	صندوق8006	100	572	573	57,258,916	58,916	0	بورس	اختیار خرید	
09:19:32 - 1401/04/18	خرید	صندوق8006	100	572	573	57,258,916	58,916	0	بورس	اختیار خرید	
09:19:31 - 1401/04/18	خرید	صندوق8006	100	572	573	57,258,916	58,916	0	بورس	اختیار خرید	
09:19:31 - 1401/04/18	خرید	صندوق8006	100	572	573	57,258,916	58,916	0	بورس	اختیار خرید	
09:19:30 - 1401/04/18	خرید	صندوق8006	100	572	573	57,258,916	58,916	0	بورس	اختیار خرید	
09:19:30 - 1401/04/18	خرید	صندوق8006	100	572	573	57,258,916	58,916	0	بورس	اختیار خرید	
09:19:29 - 1401/04/18	خرید	صندوق8006	100	572	573	57,258,916	58,916	0	بورس	اختیار خرید	
09:19:29 - 1401/04/18	خرید	صندوق8006	100	572	573	57,258,916	58,916	0	بورس	اختیار خرید	
09:19:28 - 1401/04/18	خرید	صندوق8006	100	572	573	57,258,916	58,916	0	بورس	اختیار خرید	
09:19:27 - 1401/04/18	خرید	صندوق8006	100	572	573	57,258,916	58,916	0	بورس	اختیار خرید	
09:19:26 - 1401/04/18	خرید	صندوق8006	100	572	573	57,258,916	58,916	0	بورس	اختیار خرید	
09:19:26 - 1401/04/18	خرید	صندوق8006	100	572	573	57,258,916	58,916	0	بورس	اختیار خرید	
09:19:25 - 1401/04/18	خرید	صندوق8006	100	572	573	57,258,916	58,916	0	بورس	اختیار خرید	
09:19:25 - 1401/04/18	خرید	صندوق8006	100	572	573	57,258,916	58,916	0	بورس	اختیار خرید	





## معاملات روز

در این بخش از سامانه، تمام سفارشات (انجام شده) ثبت شده، در یک روز کاری را برای کاربر نمایش داده می‌شود.

## اطلاعاتی از قبیل:

نام نماد، تاریخ و ساعت دقیق معامله، خرید یا فروش، نوع وضعیت معامله  
تعداد ثبت شده، قیمت ثبت شده، مبلغ معامله، میزان کارمزد و مالیات  
را بدست بیاورید.

معاملات اوراق بهادار									
شنبه 18 تیر 1404 14:24:16 1,498,509.1 / 4,094.7 (-0.27%)									
ورژن وجه	درگاه اتکافین	برداشت وجه	گزارش سفارشات	تغییر کارگزار ناظر	تاریخچه معاملات	معاملات روز	گردش حساب	گزارش سفارشات عرضه اولیه	درخواست تسویه اختیار معامله
نماد	تاریخ	نوع	وضعیت	تعداد	قیمت	مبلغ	کارمزد	مالیات	
5003	12:29:56 - 1401/04/18	فروش	ثبت	35	145	5,069,773	5,227	0	
8010	12:29:53 - 1401/04/18	فروش	ثبت	20	295	5,893,923	6,077	0	
5003	12:29:53 - 1401/04/18	فروش	ثبت	37	145	5,359,474	5,526	0	
5003	12:29:53 - 1401/04/18	فروش	ثبت	63	145	9,125,591	9,409	0	
5003	12:29:48 - 1401/04/18	فروش	ثبت	37	145	5,359,474	5,526	0	
5003	12:29:48 - 1401/04/18	فروش	ثبت	63	145	9,125,591	9,409	0	
5003	12:29:48 - 1401/04/18	فروش	ثبت	37	145	5,359,474	5,526	0	
5003	12:29:47 - 1401/04/18	فروش	ثبت	63	145	9,125,591	9,409	0	
5003	12:29:47 - 1401/04/18	فروش	ثبت	35	145	5,069,773	5,227	0	
5003	12:29:47 - 1401/04/18	فروش	ثبت	2	146	291,699	301	0	
8010	12:29:40 - 1401/04/18	فروش	ثبت	7	295	2,062,873	2,127	0	
8010	12:29:40 - 1401/04/18	فروش	ثبت	93	295	27,406,742	28,258	0	
6001	12:29:25 - 1401/04/18	فروش	ثبت	100	1,392	1,390,566	1,434	0	
8049	12:29:24 - 1401/04/18	فروش	ثبت	100	300	29,969,100	30,900	0	
8049	12:29:19 - 1401/04/18	فروش	ثبت	100	300	29,969,100	30,900	0	
8049	12:29:16 - 1401/04/18	فروش	ثبت	100	300	29,969,100	30,900	0	
8049	12:29:12 - 1401/04/18	فروش	ثبت	100	300	29,969,100	30,900	0	
8050	12:29:06 - 1401/04/18	فروش	ثبت	37	260	9,610,090	9,910	0	
8049	12:29:00 - 1401/04/18	فروش	ثبت	100	290	28,970,130	29,870	0	
7002	12:28:58 - 1401/04/18	فروش	ثبت	90	116	10,429,247	10,753	0	
8049	12:28:58 - 1401/04/18	فروش	ثبت	100	290	28,970,130	29,870	0	

25 << < 5 4 3 2 1 > >>



شرکت کارگزاری  
بانک آینده

گردش حساب

در قسمت "گردش حساب"، تمامی خرید و فروش ها، واریزها و برداشتها ثبت شده است. برای این گزارش فیلترهای زیر در دسترس هستند.



از تاریخ: 1401-04-11

تا تاریخ: 1401-04-18

نماد:

نوع: همه

- خرید
- فروش
- دریافت
- پرداخت
- همه

معاملات اوراق بهادار									
واریز وجه	حرکات انتقالین	برداشت وجه	گزارش سفارشات	تایمیر کارگزار ناظر	تاریخچه معاملات	معاملات روز	گردش حساب	گزارش سفارشات عرضه اولیه	درخواست تسویه اختیار معامله
تاریخ	نوع	شرح	بدهکار	بستانکار	مانده				
-	نقل از قبل	...	0	11,984,566,938	11,984,566,938				
1401/04/18	فروش	فروش 24,000 سهم اختیارخ و تجارت-1401/07/20-1600 متوسط 235 ریال	0	5,639,771	11,990,206,709				
1401/04/18	فروش	فروش 461,000 سهم اختیارخ و تجارت-1401/07/20-1800 متوسط 155 ریال	0	71,591,272	12,061,797,981				
1401/04/18	خرید	خرید 15,000,000 سهم اختیارخ خودیو-1401/08/04-1600 متوسط 572 ریال	8,586,435,000	0	3,475,362,981				
1401/04/18	خرید	خرید 20,000,000 سهم اختیارخ شستا-1401/07/17-700 متوسط 280 ریال	5,604,199,000	0	(2,128,836,019)				
1401/04/18	خرید	خرید 15,000,000 سهم اختیارخ خودیو-1401/08/04-1600 متوسط 47 ریال	705,528,750	0	(2,834,364,769)				

10 << 24 23 22 21 20 >>

18 17 16 15 14 13 12 11 10 9 8 7 6 5 4 3 2 1



شرکت کارگزاری  
بانک آینده

## گزارش سفارشات عرضه اولیه

در این قسمت از سامانه، تمام سفارشات عرضه اولیه (ثبت شده و ثبت نشده) همراه با تمامی جزئیات را می‌توان مشاهده کرد.  
در قسمت جستجوی پیشرفته، مشتری با درج تاریخ و سایر گزینه‌ها به اطلاعات مورد نظر خود دست می‌یابد.

معاملات اوراق بهادار										
ولریز وجه	درگاه آنلاین	برداشت وجه	گزارش سفارشات	تغییر کارگزار ناظر	تاریخچه معاملات	معاملات روز	گردش حساب	گزارش سفارشات عرضه اولیه	درخواست تسویه اختیار معامله	
ردیف	نماد	تاریخ	حجم	قیمت	حجم انجام شده	وضعیت سفارش	شرح خطا	خالص ارزش سفارش	خالص ارزش اجرا شده	عملیات
هیچ رکوردی یافت نشد										
25 << 1 >>										

## درخواست تسویه اختیار معامله

گزارش کاملی از تمامی درخواست های "تسویه اختیار معامله" را همراه با تمامی جزئیات می‌توان در این قسمت مشاهده کرد.  
در قسمت جستجوی پیشرفته با درج تاریخ و سایر گزینه‌ها به اطلاعات مورد نظر خود دست می‌یابد.

معاملات اوراق بهادار										
ولریز وجه	درگاه آنلاین	برداشت وجه	گزارش سفارشات	تغییر کارگزار ناظر	تاریخچه معاملات	معاملات روز	گردش حساب	گزارش سفارشات عرضه اولیه	درخواست تسویه اختیار معامله	
نماد	نوع درخواست	تعداد درخواست	وضعیت درخواست	موافقت با تسویه در حالت زبان	اعمال حد اکثری	زمان ثبت درخواست	تعداد پذیرفته شده از طرف بورس	تعداد تکمیل شده	زمان دریافت پاسخ تسویه از بورس	درخواست حذف شده
هیچ رکوردی یافت نشد										
25 << 1 >>										



شرکت کارگزاری  
بانک آینده

پرتفوی



پرتفوی سپرده‌گذاری

کلیه سهم‌های خریداری شده به همراه جزئیات آنها در سبد معاملاتی وجود دارد. در این قسمت، نام نماد، وضعیت نماد ( مجاز یا غیرمجاز بودن در معامله) مقدار دارایی هر نماد، تاریخ، قیمت خرید و ارزش روز نماد نمایش داده می‌شود.

**تذکر مهم:** ملاک دارایی شما پرتفوی سپرده‌گذاری است نه پرتفوی لحظه‌ای.

معاملات اوراق بهادار				
پرتفوی سپرده‌گذاری				
پرتفوی لحظه‌ای				
تاریخ آخرین بروز رسانی : 1401/04/18				
محاسبه بر اساس آخرین قیمت قیمت پایانی				
نماد	تعداد دارایی	قیمت	ارزش فروش	درصد از پرتفوی
● ومغانخ	89	3,679	324,550	0.00%
● ومغان	117	5,700	661,032	0.00%
● وقنبر	91,991	14,010	1,277,452,524	0.03%
● وسپهر	22,000	6,850	149,373,840	0.00%
● وسپاخ	2,651,133	3,050	8,014,799,241	0.22%
● وسپه	3,948,567	4,250	16,633,733,345	0.45%
● ورن	5,499,000	5,690	31,013,964,072	0.85%
● وخاور	183,402	5,680	1,032,556,195	0.03%
● ونجارت	22,212,159	1,652	36,371,575,186	0.99%
● وپارس	1,499,824	1,734	2,577,808,702	0.07%
● وملت	2,055,915	2,709	5,520,462,367	0.15%
● وصادر	6,851,672	1,652	11,219,355,278	0.31%
● هم ورن	151,000	9,830	1,482,567,359	0.04%
● های وب	9,152,000	8,750	79,375,296,000	2.17%
● کربس	7,289,828	14,720	107,178,841,967	2.90%
● فولاد	7,984,196	10,990	86,974,146,477	2.37%
			3,672,976,028,704	100%



شرکت کارگزاری  
بانک آینده

پرتفوی لحظه‌ای

در این قسمت، تمام نمادهای خریداری شده توسط کاربر نمایش داده می شود.  
نمایش اطلاعاتی نماد از قبیل:  
مانده (که نشان دهنده تعداد سهم های خریداری شده از هر نماد است)

حجم مبنا، قیمت پایانی، تغییرات قیمت و... نمایش داده می شود. در ستون آخر  
هر نماد، بخشی به عنوان یادداشت وجود دارد که می توانید اطلاعات مورد نیاز هر  
نماد را در این قسمت ذخیره کنید.

معاملات اوراق بهادار									
پرتفوی سپردگداری									
پرتفوی لحظه‌ای									
کاربر گرامی: گزارش پرتفوی لحظه‌ای جهت کمک به محاسبه سود و زیان مشتریان پادساز شده است و مسئولیت کنترل صحت دربار نمایش داده شده بر عهده مشتری می باشد. اطلاعات این بخش صرفاً بر اساس معاملاتی که از طریق این سامانه انجام شده نمایش داده می شوند. لذا دارایی دقیق خود را در داشبورد مشاهده نمایید. در پرتفوی لحظه ای اثرات ناشی از معاملات در کارگزاری‌های دیگر، تغییر کارگزار ناظر و تغییرات سهام ناشی از افزایش سرمایه لحاظ نشده است.									
مستوی نماد									
سپاه ماندگار									
نقصی									
نماد	مانده	ق سرفیس	سودزیان مانده	درصد سودزیان مانده	سود و زیان امروز	آخرین قیمت	خالص آخرین ارزش	درصد از پرتفوی	
پارند	51,935,000	10,124	(5,577,176,928)	(1.1)	(8,152,266,163)	10,017	520,135,351,332	32.37	
خودرو	196,000,000	2,177	(26,043,403,960)	(6.2)	(6,605,356,800)	2,044	397,098,508,800	24.96	
شستا	306,000,000	977	(15,489,034,560)	(5.2)	(1,819,843,200)	926	280,862,467,200	17.52	
شپنا	22,200,000	7,170	(5,100,444,139)	(3.2)	220,046,400	6,940	152,712,201,600	9.49	
حسابی	69,800,000	1,983	(13,987,712,834)	(10.2)	(2,836,616,160)	1,783	123,358,210,080	7.75	
اهرم	3,690,394	12,893	(5,140,403,738)	(10.8)	(847,782,681)	11,500	42,389,134,057	2.66	
شتران	4,570,000	5,540	(869,357,397)	(3.5)	(135,893,020)	5,350	24,234,344,400	1.51	
گاریس	827,000	15,405	(566,223,689)	(4.4)	(96,644,099)	14,720	12,158,984,040	0.76	
ونجارت	6,350,000	1,865	(1,350,643,679)	(11.5)	(245,470,680)	1,652	10,397,886,240	0.65	
رمینا	655,000	17,917	(1,249,199,026)	(10.7)	(285,663,840)	16,010	10,394,268,360	0.66	
ذوب	2,490,000	2,625	(291,397,230)	(4.5)	(133,276,752)	2,508	6,189,964,704	0.39	
شپندر	560,000	9,277	29,841,069	0.6	(6,550,720)	9,330	5,178,821,760	0.32	
			(76,985,794,071)				1,600,481,536,714	100%	



شرکت کارگزاری  
بانک آینده

عرضه اولیه / پذیرهنویسی

در این قسمت از سامانه، کاربران برای ثبت سفارشات "عرضه اولیه/پذیره نویسی" با توجه به دامنه قیمت، تاریخ عرضه، میزان سرمایه و ... میتوانند اقدام کنند.

با کلیک برروی "لیست همه تقاضاها" میتوان لیست "گزارشات سفارشات عرضه اولیه" را نیز مشاهده کرد.

×

ثبت سفارش عرضه اولیه / پذیرهنویسی

نماد

یک نماد را انتخاب کنید

نام شرکت

تاریخ عرضه

ساعت شروع و پایان

دامنه قیمت

حداکثر حجم قابل خرید

حداکثر سرمایه با احتساب کارمزد

تعداد

قیمت

مبلغ سفارش

80,019,928,217

ثبت درخواست

انصراف

لیست همه تقاضاها

آخرین قیمت

10,017

2,044

926

6,940

1,783

11,500

42,757,735,223

11,600

0

(847,782,681)

(10.8)

(5,140,403,738)

5,350

24,324,940,080

5,370

0

(135,893,520)

(3.5)

(869,357,397)

14,720

12,177,156,435

14,742

0

(96,644,099)

(4.4)

(566,223,689)

(377.98)

2,320

24,324,940,080

2,330

0

(135,893,520)

(3.5)

(869,357,397)

11,700

42,757,735,223

11,700

0

(847,782,681)

(10.8)

(5,140,403,738)



شرکت کارگزاری  
بانک آینده

تغییر کارگزار ناظر

از این بخش برای انجام موارد زیر استفاده می‌شود:

**مورد اول:** زمانی است که سهمی افزایش سرمایه داشته باشد. در این صورت برای دریافت حق تقدم سهم خود، ابتدا از درگاه یکپارچه ذینفعان بازار سرمایه، برگه سهم مورد نظر را آپلود کنید. سپس گزینه تغییر کارگزار ناظر را انتخاب کنید. پس از آن، صفحه‌ای باز می‌شود که در آن تصویر برگ سهم را آپلود کرده و با درج و ذخیره نام نماد، این مرحله به پایان می‌رسد.

**مورد دوم:** زمانی است که بخواهیم سهم‌های خود را از یک کارگزاری، به کارگزاری دیگر منتقل کنیم. در این صورت، تمام برگ سهم‌های مورد نظر (که می‌خواهید از کارگزاری انتقال دهید) را از درگاه یکپارچه ذینفعان بازار سرمایه دانلود کرده و در قسمت تغییر کارگزار ناظر آپلود می‌کنیم.

درخواست تغییر کارگزار ناظر

جهت درخواست تغییر کارگزار ناظر سهم به این کارگزاری، نام سهم را وارد کرده و درخواست را ثبت نمایید

نماد

برگه سهم نزد کارگزاری می‌باشد

آپلود برگه سهم

درخواست‌هایی که بعد از ساعت 13 ثبت شوند، در روز کاری بعد بررسی می‌شود.

ثبت درخواست

انصراف

لیست همه تغییر کارگزارها

امین	نماد	تیر	وضعیت	شماره درخواست
رد شده		15		1401
202207061224358				
ذوب		15		1401
رد شده				
202207061224192				





## تسویه قرارداد اختیار معامله:

تمامی قرارداد های اختیار معامله دارای "تاریخ سررسید" می باشند.  
تاریخ سررسید ، تاریخی است که پس از آن، "قرارداد منقضی" میشود.

### 📺 تسویه نقدی

در روز "تسویه نقدی" با مراجعه به این بخش در ساعت ۱۴:۰۰:۰۰ الی ۱۵:۰۰:۰۰ می‌توان درخواست تسویه نقدی را برای قرارداد هایی که در سود هستند ثبت کرد. برای اینکار لازم است برروی گزینه ثبت درخواست کلیک کرده و در مودال باز شده تعداد قراردادهایی که قصد تسویه آن را به صورت نقدی داریم وارد کنیم و سپس برروی گزینه ثبت درخواست کلیک کنیم.

پس از کلیک برروی گزینه ثبت درخواست وضعیت درخواست عوض می شود که امکان حذف و ویرایش درخواست در این مرحله تا ساعت ۱۵:۰۰:۰۰ امکانپذیر است



تاریخ تسویه نقدی

در این گزارش کلیه درخواستهای مشتریان که ثبت و یا تایید شده است وجود دارد و در این گزارش قابل رویت است.

تسویه نقدی							
نماد	تعداد موقعیت‌های قابل تسویه	تاریخ تسویه نقدی	وضعیت قرارداد(سود یا زیان)	وضعیت درخواست	تعداد موقعیت‌های مورد نظر جهت تسویه	اعمال حداکثری	
ضررنا 4000	-10	1401/04/21	در سود	در انتظار ثبت درخواست	0	نا مشخص	ثبت درخواست
ضررنا 4001	-20	1401/04/21	در سود	در انتظار ثبت درخواست	0	نا مشخص	ثبت درخواست
ضررنا 4002	-100	1401/04/21	در سود	در انتظار ثبت درخواست	0	نا مشخص	ثبت درخواست
ضررنا 4003	-100	1401/04/21	در سود	در انتظار ثبت درخواست	0	نا مشخص	ثبت درخواست
ضررنا 4004	-80	1401/04/21	در سود	در انتظار ثبت درخواست	0	نا مشخص	ثبت درخواست
ضررنا 4005	-2,983	1401/04/21	در سود	در انتظار ثبت درخواست	0	نا مشخص	ثبت درخواست



## تسویه فیزیکی


در روز "تسویه فیزیکی" با مراجعه به این بخش می توان درخواست تسویه فیزیکی را برای قرارداد ها ثبت کرد. برای اینکار لازم است بر روی گزینه ثبت درخواست کلیک کرده و در مودال باز شده، تعداد قراردادهایی که قصد تسویه آن را به صورت فیزیکی داریم وارد کنیم و اگر قرارداد در حالت زیان باشد و قصد تسویه قرارداد را داریم باید تیک "موافقت با تسویه فیزیکی در حالت زیان" را بزنیم و سپس بر روی گزینه ثبت درخواست کلیک کنیم. پس از کلیک بر روی گزینه ثبت درخواست وضعیت درخواست عوض می شود که امکان حذف و ویرایش درخواست در این مرحله تا ساعت ۱۵:۰۰:۰۰ امکانپذیر است

تسویه فیزیکی							
نماد	تعداد موقعیت‌های قابل تسویه	تاریخ تسویه فیزیکی	وضعیت قرارداد (سود یا زیان)	موافقت با تسویه فیزیکی در حالت زیان	وضعیت درخواست	تعداد موقعیت‌های مورد نظر جهت تسویه	اعمال حداکثری
ضرنا 4001	1	1401/04/22	در سود	نا مشخص	در انتظار ثبت درخواست	0	نا مشخص
طرنا 4009	1	1401/04/22	در سود	نا مشخص	در انتظار ثبت درخواست	0	نا مشخص
ضرنا 4001	1	1401/04/22	در سود	نا مشخص	در انتظار ثبت درخواست	0	نا مشخص

تسویه فیزیکی							
نماد	تعداد موقعیت‌های قابل تسویه	تاریخ تسویه فیزیکی	وضعیت قرارداد (سود یا زیان)	موافقت با تسویه فیزیکی در حالت زیان	وضعیت درخواست	تعداد موقعیت‌های مورد نظر جهت تسویه	اعمال حداکثری
ضرنا 4001	1	1401/04/22	در سود	بلی	ثبت شده	1	بلی
طرنا 4009	1	1401/04/22	در سود	نا مشخص	در انتظار ثبت درخواست	0	نا مشخص
ضرنا 4001	1	1401/04/22	در سود	نا مشخص	در انتظار ثبت درخواست	0	نا مشخص



با کلیک برروی تسویه فیزیکی در روزی که نمادی برای تسویه وجود دارد و با انتخاب آن نماد مودال زیر باز میشود در مودال باز شده تیک موافقت با تسویه فیزیکی در حال زیان و فیلدهای اعمال حداکثری و یا انتخاب تعداد نماد مورد نظر جهت تسویه وجود دارد.

 **فرم درخواست فیزیکی**

زمان ثبت درخواست تسویه فیزیکی، از ساعت 00:00 الی 15:00 روز تسویه فیزیکی می باشد. لطفا در زمان ثبت درخواست، از کافی بودن مانده حساب خود اطمینان حاصل فرمایید.

☒ موافقت با تسویه فیزیکی در حالت زیان

☐ اعمال حداکثری

☐ تعداد موقعیت‌های مورد نظر جهت تسویه

انصراف

ثبت درخواست



عملیات ثبت درخواست تسویه با موفقیت انجام شد. درخواست شما در موعد مقرر برای شرکت مدیریت فناوری ارسال خواهد شد.



شرکت کارگزاری  
بانک آینده

## اطلاعات نماد

فقدیر جستجوی نماد

مجاز وضعیت نماد (مجاز، مجاز محفوظ، مجاز متوقف، ممنوع، ممنوع متوقف)

قیمت معامله نماد 18,850

تفاوت قیمت معامله با "قیمت پایانی" دیروز نماد به همراه "درصد تغییر" 380 (1.98%)

افزودن نماد به "دیده بان" +

مشاهده عمق بازار براساس تعداد "عرضه" و "تقاضا"

نمایش کامل عمق بازار

مشاهده اطلاعات نماد در سایت های "کدال" و "مدیریت فناوری"



ثبت "یادداشت شخصی" برای نماد



نمودار "بازه قیمت نماد" در روز (Threshold)

18,080 19,230 20,380

نشان "قیمت پایانی" بر روی نمودار



نشان "قیمت معامله" بر روی نمودار



+ 18,850 380 (1.98%)

فقدیر - مجاز

فروش

خرید



آهن و فولاد غدیر ایرانیان (فقدیر) - فرابورس

تعداد	حجم	فروش	خرید	حجم	تعداد	18,920 (1.61%)	قیمت پایانی	336	تعداد معاملات
1	2,500	18,850	18,840	34,048	1	18,840 - 19,390	بیشترین کمترین	1.674 M	حجم معاملات
2	557	19,000	18,830	50,529	2	18,080 - 20,380	آستانه قیمت	31.657 B	ارزش معاملات
2	7,084	19,090	18,820	150,000	3	17,790 - 20,050	آستانه فردا	04/13 - 12:29:15	آخرین اطلاعات ق
1	50,000	19,100	18,810	100,000	1				
2	10,000	19,180	18,800	200,500	3				

نمایش کامل عمق بازار

18,080 19,230 20,380



## اطلاعات نمادهای هم گروه

بعد از انتخاب یک نماد در قسمت "اطلاعات نماد" نمادهای هم گروه آن در جدول نمادهای هم گروه نمایش داده می‌شود.

نمادها به ترتیب  "مجاز" و  "ممنوع متوقف" نمایش داده می‌شود.

مشاهده اطلاعات نماد در سایت های "کدال" و "مدیریت فناوری"



افزودن نماد به "دیده‌بان"









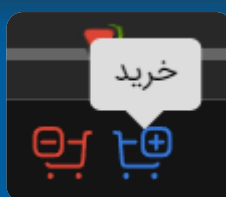
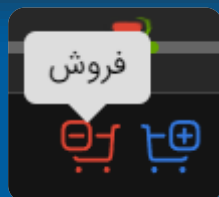
ثبت یادداشت برای نماد



نمادهای هم گروه						
نماد	تغییرات روزانه	آخرین قیمت	قیمت پایانی	حجم معاملات	ارزش معاملات ▼	
 دی		768 1.45%	769 1.59%	536.976 M	413.147 B	   
 وبملت		2,860 0.11%	2,856 (0.04%)	95.051 M	271.497 B	   
 وتجارت		1,750 0.06%	1,748 (0.06%)	109.4 M	191.227 B	   
 سامان		3,206 2.99%	3,206 2.99%	54.571 M	174.951 B	   
 وگردش		10,910 (0.82%)	11,070 0.64%	15.314 M	169.519 B	   
 وبصادر		1,753 (0.17%)	1,745 (0.63%)	96.47 M	168.35 B	   
 وپست		4,520 0.33%	4,513 0.18%	35.546 M	160.429 B	   
 وپاسار		8,960 0.11%	8,950 0%	6.509 M	58.188 B	   

با حرکت "موس" بر روی هر یک از نمادها، گزینه های "خرید" و "فروش" آن نماد نمایش داده می‌شود.

   	191.227 B	109.4 M	1,748 (0.06%)	1,750 0.06%	 	 وتجارت
--	-----------	---------	---------------	-------------	---	--





## نمای بازار - لیست (پرتفوی)

در این قسمت نمای کاملی از سهام موجود در لیست "پرتفوی" کاربر را نمایش می‌دهد.  
با انتخاب هر یک از نماد ها ، آن نماد در بخش "اطلاعات نماد" باز خواهد شد.

معاملات اوراق بهادار

دیدهبان

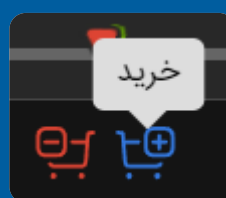
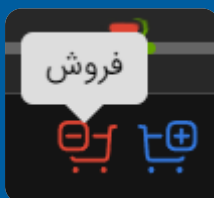
موقعیت‌ها

پرتفوی

نماد	ارزش فروش	مانده	آخرین قیمت	قیمت پایانی	حجم معاملات	نسبت حقیقی به حقوقی
شستا	933,937,853,757	1,006,655,420	936 0.11%	945 1.07%	429,427 M	52% 49% 88% 12%
پارند	828,657,573,567	81,552,000	10,163 0.06%	10,163 0.06%	39,232 M	74% 26% 63% 37%
شینا	425,605,979,480	62,775,521	6,840 0%	6,850 0.15%	94,305 M	37% 63% 80% 20%

با حرکت "موس" بر روی هر یک از نمادها، گزینه های "خرید" و "فروش" آن نماد نمایش داده می‌شود.

دی	17,460,187	22,700	776 0.91%	774 0.65%	257.46 M	68% 32% 96% 4%
----	------------	--------	-----------	-----------	----------	----------------



با حرکت "موس" بر روی نسبت "حقیقی به حقوقی" هر نماد، اطلاعات کامل "خرید" و "فروش" آن نماد نمایش داده می‌شود.

نماد	نسبت حقیقی به حقوقی
دی	68% 32% 96% 4%
شستا	56% 44% 89% 11%
پارند	56% 44% 89% 11%
شینا	56% 44% 89% 11%
فروش حقیقی و حقوقی	
حقوقی	2
حقیقی	77
تعداد فروش	
درصد حجم فروش	11.47% 88.53%
حجم فروش	60,291 465,426

نسبت حقیقی به حقوقی	ملات
68% 32% 96% 4%	2
56% 44% 89% 11%	
56% 44% 89% 11%	
56% 44% 89% 11%	
خرید حقیقی و حقوقی	
حقوقی	3
حقیقی	58
تعداد خرید	
درصد حجم خرید	43.93% 56.07%
حجم خرید	229,216 292,501





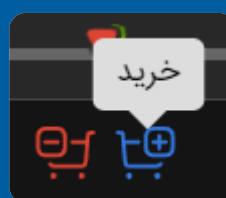
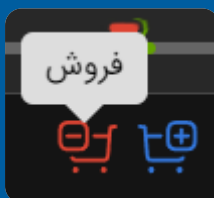
## نمای بازار - موقعیت ها (اختیار معامله)

در این قسمت نمای کاملی از موقعیت های اختیار معامله کاربر نمایش داده می شود.

معاملات اوراق بهادار								
پرتفوی	موقعیت ها		دیدهبان					
نماد	موقعیت	آخرین قیمت	وجه تضمین مسدودی	تعداد دارایی مسدودی	تسویه نقدی	تسویه فیزیکی		
ضمان 8002	83	0%	11,850	0	83,000	1401/08/07	1401/08/08	
ضمان 8003	موقعیت فروش	0%	8,200	0	74,000	1401/08/07	1401/08/08	
ضمان 8004	82	0%	6,550	175,700,000	68,000	1401/08/07	1401/08/08	
ضمان 8005	98	0%	3,750	434,750,000	51,000	1401/08/07	1401/08/08	

با حرکت "موس" بر روی هر یک از نمادها، گزینه های "خرید" و "فروش" آن نماد نمایش داده می شود.

ضمان 8004	82	0%	6,550	175,700,000	68,000	1401/08/07	1401/08/08
-----------	----	----	-------	-------------	--------	------------	------------



با حرکت "موس" بر روی "موقعیت" هر نماد، "موقعیت خرید" با رنگ (آبی) و "موقعیت فروش" با رنگ (قرمز) آن نماد نمایش داده می شود.

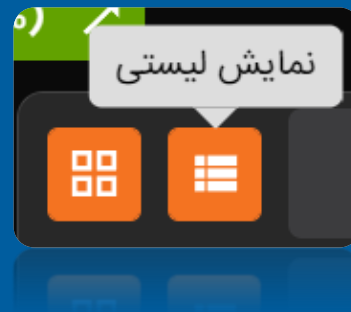
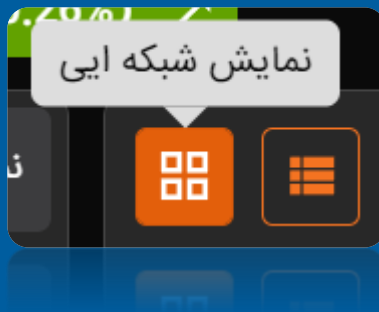
نماد	موقعیت
ضمان 8002	83
ضمان 8003	موقعیت فروش
ضمان 8004	82

نماد	موقعیت
ضمان 4004	موقعیت خرید
ضمان 8008	1



## نمای بازار - دیده بان

"دیده بان" را میتوان نسخه چکیده‌ای از نمادهای انتخابی شما از سایت "مدیریت فناوری بورس" دانست. کاربر میتواند باتوجه به نیاز خود، با ساختن و ایجاد "گروه" و افزودن "نماد" به هر گروه نمایی، بازار را به دو روش "نمایش لیستی" و "نمایش شبکه ای" رصد نمود.



دیده بان (دیده بان پیش فرض)		موقعیت‌ها		پرتفوی		افزودن نماد	
نسبت حقیقی به حقوقی		حجم معاملات	قیمت پایانی	آخرین قیمت	مانده	ارزش فروش ▼	نماد
3%	97%	367.02 M	775 0.78%	779 1.3%	22,700	17,527,687	دی
23%	77%	992,476	18,930 0.05%	18,920 0%	235	4,407,074	فغدیر
6%	94%	6.955 M	5,060 1%	5,020 0.2%	0	0	وشهر
0%	100%	37.32 M	4,507 (0.13%)	4,483 (0.66%)	0	0	ویست
29%	71%	115.945 M	3,300 2.93%	3,299 2.9%	0	0	سامان
99%	1%	66.665 M	3,240 (1.37%)	3,250 (1.07%)	0	0	وکار
5%	95%	110.213 M	1,734 (0.63%)	1,733 (0.69%)	0	0	وبصادر
0%	100%	83.712 M	1,726 (1.26%)	1,715 (1.89%)	0	0	وتجارت
0%	100%	83.113 M	1.135e (1.38%)	1.112 (1.88%)	0	0	فروش
2%	98%	110.513 M	1.134e (0.93%)	1.133 (0.96%)	0	0	فروش
33%	1%	99.992 M	3.340 (1.26%)	3.320 (1.26%)	0	0	فروش



## تفاوت نمای باکس با نمای لیست:

این قسمت از نرم افزار که بیشتر برای معامله‌گران حرفه ای در نظر گرفته شده سفارش را "بهترین تقاضا" و "بهترین عرضه" از جدول عرضه و تقاضا قرار میدهد.





## به عنوان مثال: نماد "فغدیر"



نام نماد

فغدیر

حذف از لیست

قیمت معامله

18,990

حجم معاملات

ح م

1.3 M

تفاوت قیمت معامله با "قیمت پایانی" دیروز نماد به صورت "درصد تغییر"

0.37%

قیمت پایانی به همراه "درصد تغییر"

ق پ

18,920 0%

نمودار "بازه قیمت نماد" در روز (Threshold)

کمترین قیمتی که در جدول "عرضه - تقاضا" برای فروش توسط بقیه گذاشته شده (بهترین عرضه) و فرد معامله گر میتواند با کلیک روی آن سهم را در این قیمت با حجمی که مشخص میکند به سرعت (بخرد).

18,990	
1	5,157
خرید	

بیشترین قیمتی که در جدول "عرضه - تقاضا" برای خرید توسط بقیه گذاشته شده (بهترین خرید) و فرد معامله گر میتواند با کلیک روی آن سهمش را به سرعت (بفروشد).

18,810	
726	1
فروش	



## سفارشات - معاملات

### سفارشات:

این قسمت برای نمایش "خرید" یا "فروش" نمادهای اعمال نشده، "ثبت شده در هسته معاملات" قرار گرفته وجود دارد.



جایگاه حجمی

ردیف سفارش (خرید ، فروش)

ردیف



با کلیک "موس" بر روی

"سفارش" را نمایش می‌دهد.

32

71

نوع سفارش (خرید ، فروش) را نمایش می‌دهد.

نوع

حجم سفارش "ثبت شده" در هسته معاملات

حجم

نام نماد سفارش

نماد

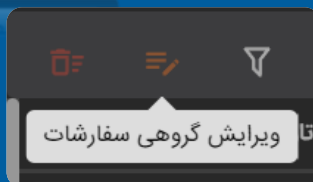
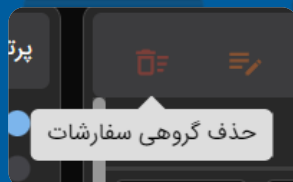
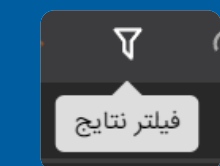
حجم سفارش "معامله شده" در هسته معاملات

حاجانجام‌شده

قیمت سفارش "ثبت شده" در هسته

معاملات

قیمت



سفارشات	معاملات	سفارشات نماد (وسپه)	معاملات نماد (وسپه)	پیش‌نویس سفارشات	گردش حساب روز	قیمت	آخرین معامله	زمان	تاریخ اعتبار	وضعیت
ردیف	نوع	نماد	حجم	حاجانجام‌شده	خامنه	154	280	10-29-01 - 1401/04/15	روز	وضعیت
32	فروش	ضجاء7049	100	0	100	2,675	2,550	10-28-58 - 1401/04/15	روز	ورایش‌شده
71	فروش	ضشتا8011	100	0	100	3,124	2,925	10-28-45 - 1401/04/15	روز	ورایش‌شده
64	فروش	ضشتا8010	50	0	50	188	204	10-28-41 - 1401/04/15	روز	ورایش‌شده
32	فروش	ضجاء7048	100	0	100	287,292,900	3,731,273,837,157	وجه تضمین: 269,877,679,900	وضعیت مشتری: عادی	نسخه 9,0,0



شرکت کارگزاری  
بانک آینده

## سفارشات:

قیمت «آخرین معامله» نماد در بازار

آخرین معامله

زمان (تاریخ و ساعت) سفارش "ثبت شده" در هسته معاملات

10:28:45 - 1401/04/15

زمان

اعتبار سفارش

روز

روز

معتبر تا لغو

معتبر تا تاریخ

اجرای فوری و حذف

تقسیم سفارش

فروش و بستن

تاریخ سفارش "ثبت شده" در هسته معاملات تا زمان لغو، اجرا و حذف

تاریخ اعتبار

وضعیت سفارش وضعیتی است که هسته معاملات ارسال کرده است.

وضعیت

سفارشات											
معاملات											
سفارشات نماد (وسپه)											
معاملات نماد (وسپه)											
پیش نویس سفارشات											
گردش حساب روز											
چک شده											
قیمت											
آخرین معامله											
زمان											
تاریخ اعتبار											
وضعیت											
ویرایش شده											
ویرایش شده											
ویرایش شده											
ویرایش شده											
ویرایش شده											
ویرایش شده											
ویرایش شده											
ویرایش شده											
ویرایش شده											
ویرایش شده											
ویرایش شده											
ویرایش شده											
ویرایش شده											
ویرایش شده											
ویرایش شده											
ویرایش شده											
ویرایش شده											
ویرایش شده											
ویرایش شده											
ویرایش شده											
ویرایش شده											
ویرایش شده											
ویرایش شده											
ویرایش شده											
ویرایش شده											
ویرایش شده											
ویرایش شده											
ویرایش شده											
ویرایش شده											
ویرایش شده											
ویرایش شده											
ویرایش شده											
ویرایش شده											
ویرایش شده											
ویرایش شده											
ویرایش شده											
ویرایش شده											
ویرایش شده											
ویرایش شده											
ویرایش شده											
ویرایش شده											
ویرایش شده											
ویرایش شده											
ویرایش شده											
ویرایش شده											
ویرایش شده											
ویرایش شده											
ویرایش شده											
ویرایش شده											
ویرایش شده											
ویرایش شده											
ویرایش شده											
ویرایش شده											
ویرایش شده											
ویرایش شده											
ویرایش شده											
ویرایش شده											
ویرایش شده											
ویرایش شده											
ویرایش شده											
ویرایش شده											
ویرایش شده											
ویرایش شده											
ویرایش شده											
ویرایش شده											
ویرایش شده											
ویرایش شده											
ویرایش شده											
ویرایش شده											
ویرایش شده											
ویرایش شده											
ویرایش شده											
ویرایش شده											
ویرایش شده											
ویرایش شده											
ویرایش شده											
ویرایش شده											
ویرایش شده											
ویرایش شده											
ویرایش شده											
ویرایش شده											
ویرایش شده											
ویرایش شده											
ویرایش شده											
ویرایش شده											
ویرایش شده											
ویرایش شده											
ویرایش شده											
ویرایش شده											
ویرایش شده											
ویرایش شده											
ویرایش شده											
ویرایش شده											
ویرایش شده											
ویرایش شده											
ویرایش شده											
ویرایش شده											
ویرایش شده											
ویرایش شده											
ویرایش شده											
ویرایش شده											
ویرایش شده											
ویرایش شده											
ویرایش شده											
ویرایش شده											
ویرایش شده											
ویرایش شده											
ویرایش شده											
ویرایش شده											
ویرایش شده											
ویرایش شده											
ویرایش شده											
ویرایش شده											
ویرایش شده											
ویرایش شده											
ویرایش شده											
ویرایش شده											
ویرایش شده											
ویرایش شده											
ویرایش شده											
ویرایش شده											
ویرایش شده											
ویرایش شده											
ویرایش شده											
ویرایش شده											
ویرایش شده											
ویرایش شده											
ویرایش شده											
ویرایش شده											
ویرایش شده											
ویرایش شده											
ویرایش شده											
ویرایش شده											
ویرایش شده											
ویرایش شده											
ویرایش شده											
ویرایش شده											
ویرایش شده											
ویرایش شده											
ویرایش شده											
ویرایش شده											
ویرایش شده											
ویرایش شده											
ویرایش شده											
ویرایش شده											
ویرایش شده											
ویرایش شده											
ویرایش شده											
ویرایش شده											
ویرایش شده											
ویرایش شده											
ویرایش شده											
ویرایش شده											
ویرایش شده											
ویرایش شده											
ویرایش شده											
ویرایش شده											
ویرایش شده											
ویرایش شده											
ویرایش شده											
ویرایش شده											
ویرایش شده											
ویرایش شده											
ویرایش شده											
ویرایش شده											
ویرایش شده											
ویرایش شده											
ویرایش شده											
ویرایش شده											
ویرایش شده											
ویرایش شده											
ویرایش شده											
ویرایش شده											
ویرایش شده											
ویرایش شده											
ویرایش شده											
ویرایش شده											
ویرایش شده											
ویرایش شده											
ویرایش شده											
ویرایش شده											
ویرایش شده											
ویرایش شده											
ویرایش شده											
ویرایش شده											
ویرایش شده											
ویرایش شده											
ویرایش شده											
ویرایش شده											
ویرایش شده											
ویرایش شده											
ویرایش شده											
ویرایش شده											
ویرایش شده											
ویرایش شده											
ویرایش شده											
ویرایش شده											
ویرایش شده											
ویرایش شده											
ویرایش شده											
ویرایش شده											
ویرایش شده											
ویرایش شده											
ویرایش شده											
ویرایش شده											
ویرایش شده											
ویرایش شده											
ویرایش شده											
ویرایش شده											
ویرایش شده											
ویرایش شده											
ویرایش شده											
ویرایش شده											
ویرایش شده											
ویرایش شده											
ویرایش شده											
ویرایش شده											
ویرایش شده											
ویرایش شده											
ویرایش شده											
ویرایش شده											
ویرایش شده											
ویرایش شده											
ویرایش شده											
ویرایش شده											
ویرایش شده											
ویرایش شده											
ویرایش شده											
ویرایش شده											
ویرایش شده											
ویرایش شده											
ویرایش شده											
ویرایش شده											
ویرایش شده											
ویرایش شده											
ویرایش شده											
ویرایش شده											
ویرایش شده											
ویرایش شده											
ویرایش شده											
ویرایش شده											
ویرایش شده											
ویرایش شده											
ویرایش شده											
ویرایش شده											
ویرایش شده											
ویرایش شده											
ویرایش شده											
ویرایش شده											
ویرایش شده											
ویرایش شده											
ویرایش شده											
ویرایش شده											
ویرایش شده											
ویرایش شده											
ویرایش شده											
ویرایش شده											
ویرایش شده											
ویرایش شده											
ویرایش شده											
ویرایش شده											
ویرایش شده											
ویرایش شده											
ویرایش شده											
ویرایش شده											
ویرایش شده											
ویرایش شده											
ویرایش شده											
ویرایش شده											
ویرایش شده											
ویرایش شده											
ویرایش شده											
ویرایش شده											
ویرایش شده											
ویرایش شده											
ویرایش شده											
ویرایش شده											
ویرایش شده											
ویرایش شده											
ویرایش شده											
ویرایش شده											
ویرایش شده											
ویرایش شده											
ویرایش شده											
ویرایش شده											
ویرایش شده											
ویرایش شده											
ویرایش شده											
ویرایش شده											
ویرایش شده											
ویرایش شده											
ویرایش شده											
ویرایش شده											
ویرایش شده											
ویرایش شده											
ویرایش شده											
ویرایش شده											
ویرایش شده											
ویرایش شده											
ویرایش شده											
ویرایش شده											
ویرایش شده											
ویرایش شده											
ویرایش شده											
ویرایش شده											
ویرایش شده											
ویرایش شده											
ویرایش شده											
ویرایش شده											
ویرایش شده											
ویرایش شده											
ویرایش شده											
ویرایش شده											
ویرایش شده											
ویرایش شده											
ویرایش شده											
ویرایش شده											
ویرایش شده											
ویرایش شده											
ویرایش شده											
ویرایش شده											
ویرایش شده											
ویرایش شده											
ویرایش شده											
ویرایش شده											
ویرایش شده											
ویرایش شده											
ویرایش شده											
ویرایش شده											
ویرایش شده											
ویرایش شده											
ویرایش شده											
ویرایش شده											
ویرایش شده											
ویرایش شده											
ویرایش شده											
ویرایش شده											
ویرایش شده											
ویرایش شده											
ویرایش شده											
ویرایش شده											
ویرایش شده											
ویرایش شده											
ویرایش شده											
ویرایش شده											
ویرایش شده											
ویرایش شده											
ویرایش شده											
ویرایش شده											
ویرایش شده											
ویرایش شده											
ویرایش شده											
ویرایش شده											
ویرایش شده											
ویرایش شده											
ویرایش شده											
ویرایش شده											
ویرایش شده											
ویرایش شده											
ویرایش شده											
ویرایش شده											
ویرایش شده											
ویرایش شده											
ویرایش شده											
ویرایش شده											
ویرایش شده</											



## گزارش معاملات:

از این قسمت میتوان سفارشات اجرا شده (معاملات) را به صورت "تجمیعی" بر روی هر سهم به تفکیک خرید و فروش مشاهده نمود.

سفرشات	معاملات	سفرشات نماد (وبصادر)	معاملات نماد (وبصادر)	پیش نویس سفرشات	گردش حساب روز	زمان	ارزش معامله	خالص ارزش معامله	کارمزد	مالیات
نوع	نماد	حجم	قیمت میانگین	خالص ق میانگین						
خرید	ذوب	260,000	2,509	2,518		1401/4/13 - 09:09:15	652,271,565	654,692,796	2,421,231	0
خرید	اهرم	150,000	12,157	12,171		1401/4/13 - 09:10:00	182,348,621	1,825,601,452	2,115,242	0
خرید	ورنا	12,000	6,470	6,494		1401/4/13 - 09:14:25	77,640,000	77,928,200	288,200	0
خرید	هآ، ب	60,000	9,095	9,129		1401/4/13 - 09:16:07	545,700,000	547,725,637	2,025,637	0

## سفرشات نماد - معاملات نماد

با انتخاب هر نماد در داشبورد نرم افزار، به صورت خودکار "سفرشات نماد" و "معاملات نماد" باز خواهد شد.

## سفرشات نماد:

نمایش تمامی سفرشات نماد (خرید ، فروش) در طول روز .

## معاملات نماد:

نمایش تمامی معاملات نماد (خرید ، فروش) ثبت شده در طول روز همراه "کارمزد" "مالیات" آن معامله و "ارزش معامله".

سفرشات	معاملات	سفرشات نماد (7000)	معاملات نماد (7000)	پیش نویس سفرشات	گردش حساب روز	زمان	آخرین معامله	تاریخ سفارش	وضعیت
نوع	نماد	حجم	قیمت میانگین	خالص ق میانگین					
خرید	7000	20,000	280	280,288		1401/4/18 - 11:08:15	56,000,000,000	5,605,768,000	5,768,000

سفرشات	معاملات	سفرشات نماد (7000)	معاملات نماد (7000)	پیش نویس سفرشات	گردش حساب روز	زمان	آخرین معامله	تاریخ سفارش	وضعیت
نوع	نماد	حجم	قیمت میانگین	خالص ق میانگین					
خرید	7000	20,000	280	280,288		1401/4/18 - 11:08:15	56,000,000,000	5,605,768,000	5,768,000





## پیش نویس سفارشات


از قابلیت های جدید نرم افزار صحرای ثبت معاملات، ذخیره پیش نویس سفارشات است. بدین منظور که کاربر می تواند سفارشات خود را (خرید یا فروش) در تمامی ساعات شبانه روز برای روزهای آتی ذخیره کرده یا ویرایش کند.

برای اعمال هر معامله :

کاربر در "زمان بازار" پیش نویس سفارش مورد نظر خود را  کند.

تعداد	حجم	فروش	خرید	حجم	تعداد
4	41,019	19,000	18,620	69,364	2
1	10,000	19,050	18,610	25,000	1
2	50,267	19,070	18,600	98,000	2
1	10,000	19,080	18,570	4,830	1
3	11,300	19,100	18,550	100,500	3

ارسال و حذف سفارشات  
اعمال خرید یا فروش در زمان بازار



پیش نویس سفارشات (خرید ، فروش)

س ا ر ش ا ت		م ع ا م ل ا ت	س ف ا ر ش ا ت ن م ا د ( ف ق د ی ر )	م ع ا م ل ا ت ن م ا د ( ف ق د ی ر )	پ ی ش ن و ی س س ف ا ر ش ا ت	گ ر د ش ح س ا ب ر و ز		
ن و ع	ن م ا د	ن م ا د	ن م ا د	ن م ا د	ق ی م ت	ح ج م	ا ع ت ب ا ر	ا ع ت ب ا ر
خرید	فقدیر	فقدیر	فقدیر	فقدیر	19,000	20,000	روز	روز
خرید	فقدیر	فقدیر	فقدیر	فقدیر	19,000	20,000	روز	روز



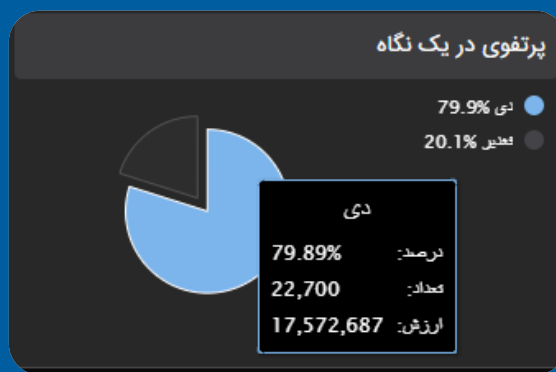
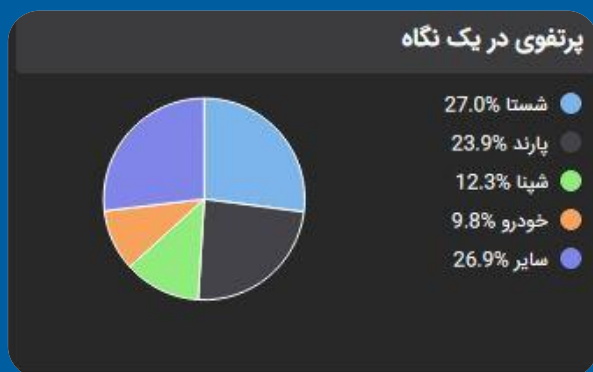
## گردش حساب معاملات

از این قسمت کاربر میتواند ریز حسابداری و اسنادی که برای این مشتری در طی روز ثبت شده است را مشاهده نماید.

سفرشات	معاملات	سفرشات نماد (ویسادر)	معاملات نماد (ویسادر)	پیشنویس سفرشات	گردش حساب روز
شرح					
بدهکار	بستانکار	مانده			
مانده از قبل					
40,847,509,468	0	(40,847,509,468)			
0	9,037,979,263	(31,809,530,205)	فروش 40,388 موقعیت از نماد ضخود5003 باقیمت میانگین 223,778 ریال و کارمزد 9,318,737 ریال		
654,692,796	0	(32,464,223,001)	خرید 260,000 سهم از نماد ذوب باقیمت میانگین 2,518 ریال و کارمزد 2,421,231 ریال		
1,825,601,452	0	(34,289,824,453)	خرید 150,000 سهم از نماد اهرم باقیمت میانگین 12,170 ریال و کارمزد 2,115,242 ریال		

## پرتفوی در یک نگاه

دارایی سهام فرد به صورت "نمودار دایره‌ای" با نمایش "درصد" را نشان می‌دهد. با کلیک موس بر روی گراف دایره‌ای اطلاعات دقیقی از "درصد"، "تعداد" و "ارزش روز نماد" را نمایش می‌دهد.





شرکت کارگزاری  
بانک آینده

## نوار ابزار حسابداری

قدرت خرید: 473,970,331,594 مبلغ بلوکه: 254,608,475,116 خرید آنلاین بلوکه شده: 0 مانده نهایی: (307,161,008,799) اعتبار: 0 پرتفوی لحظه‌ای: 3,620,110,393,998 وجه تضمین: 254,608,475,116 وضعیت مشتری: عادی

قدرت خرید:

"قدرت خرید" در واقع نشان‌دهنده میزان مبلغی است که شما می‌توانید از آن برای سفارش گذاری "اوراق بهادار و اختیار معامله" استفاده کنید و همچنین به منظور اعمال فرآیند تسویه اختیار معامله بکار گرفته می‌شود.  
( اعتبار هم شامل قدرت خرید می باشد).

مبلغ بلوکه:

"مبلغ بلوکه شده" نشان دهنده مبلغی است که کاربر امکان سفارش گذاری و اعمال فرآیند تسویه از آن را دارا نمی باشد.  
مبلغ بلوکه شده = سفارش + وجه تضمین + درخواست چک

خرید آنلاین بلوکه شده:

در "معاملات آنلاین" پس از ارسال سفارش "خرید"، پول از حساب شما در نزد کارگزاری به میزان ارزش سفارش به علاوه کارمزد، "بلوکه می‌گردد".



شرکت کارگزاری  
بانک آینده

قدرت خرید: 473,970,331,594 مبلغ بلوکه: 254,608,475,116 خرید آنلاین بلوکه شده: 0 مانده نهایی: (307,161,008,799) اعتبار: 0 پرتفوی لحظه‌ای: 3,620,110,393,998 وجه تضمین: 254,608,475,116 وضعیت مشتری: عادی

مانده نهایی:

مانده نهایی (مانده) ای است که فرد می‌تواند درخواست وجه خود را در سیستم ثبت نماید و برای درخواست وجه به مانده نهایی مراجعه کند. اعتبار هم شامل قدرت خرید می باشد.

اعتبار:

"مبلغ اعتبار" نشان‌دهنده "میزان اعتباری" است که کارگزاری به مشتریان خود می‌دهد.

پرتفوی لحظه‌ای:

"پرتفوی لحظه‌ای" بیانگر میزان داراییست ("سود و زیان" تحقق نیافته) سهامی است که آن‌ها را خریداری و در پرتفوی خود مشاهده می نماید.



### وجه تضمین:

بیانگر میزان مبلغ بلوکه شده جهت تضمین فروشنده قرارداد اختیار معامله می باشد.  
( براساس نوسانات قیمت دارایی پایه تغییر می یابد).

### وضعیت مشتری:

وضعیت حساب مشتری در قراردادهای معامله به شرح زیر است :

**عادی:** در این حالت مانده حسابداری مشتری از وجوه تضمین لازم بیشتر یا مساوی آن است.

**درخطر:** در این حالت مانده حسابداری مشتری از وجوه تضمین لازم کمتر و از حداقل وجه تضمین بیشتر است.

**اخطار به افزایش وجه تضمین:** در این حالت مانده حسابداری مشتری از وجه تضمین کمتر است. در صورتی که وضعیت حساب مشتری در خطر یا اخطار به افزایش وجه تضمین باشد میتواند موقعیت فزاینده بگیرد و قبل از آن باید حساب خود را شارژ نموده یا موقعیت های خود را ببندد.



شرکت کارگزاری  
بانک آینده



تهران، خیابان ولنجک

بین کوچه ۲۰ و ۲۲، پلاک ۵۴



تلفن: ۰۲۱۴۲۷۶۴۰۰۰

[www.babc.ir](http://www.babc.ir)

